
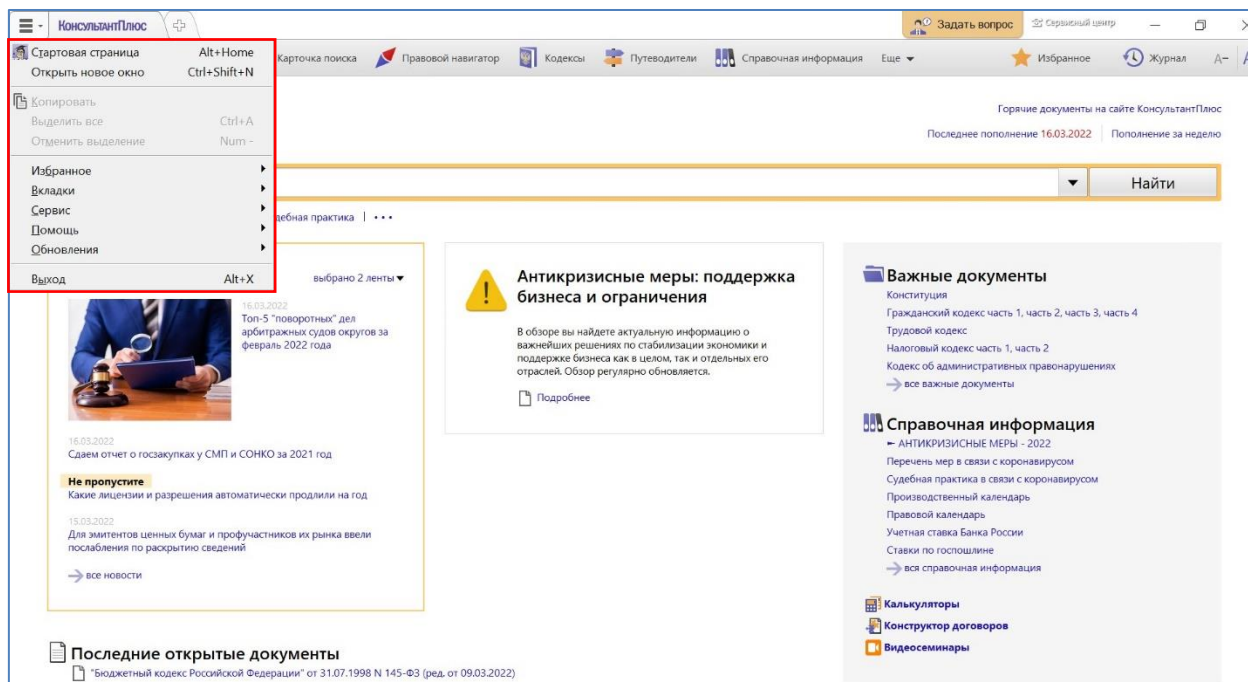


Главное меню находится в левой верхней части окна системы КонсультантПлюс.



Главное меню вызывается по кнопке  и применяется для выполнения определенных операций с системой.





Нажав на одну из рубрик Главного меню, вы приступите к выполнению операции либо получите развернутый список команд этой рубрики, которые можно выполнить в данный момент.







Те команды, которые в настоящий момент выполнить нельзя, будут неактивны.

Рубрики Главного меню могут изменяться в зависимости от того, в каком месте системы вы работаете, например -







- с поисковым инструментом:

 Главная страница	Alt+Home
Открыть новое окно	Ctrl+Shift+N
 Копировать	
Выделить все	Ctrl+A
Отменить выделение	Num -
Избранное	▶
Вкладки	▶
Сервис	▶
Помощь	▶
Обновления	▶
Выход	Alt+X

- со списком документов:

 Стартовая страница	Alt+Home
Открыть новое окно	Ctrl+Shift+N
 Экспорт в Word	Ctrl+W
 Сохранить в файл...	Ctrl+S
 Печать...	Ctrl+P
 Предварительный просмотр	Alt+P
Другое	▶
 Копировать	Ctrl+C
Выделить все	Ctrl+A
Отменить выделение	Num -
Избранное	▶
Вкладки	▶
Сервис	▶
Помощь	▶
Обновления	▶
Выход	Alt+X

➤ с текстом документа:

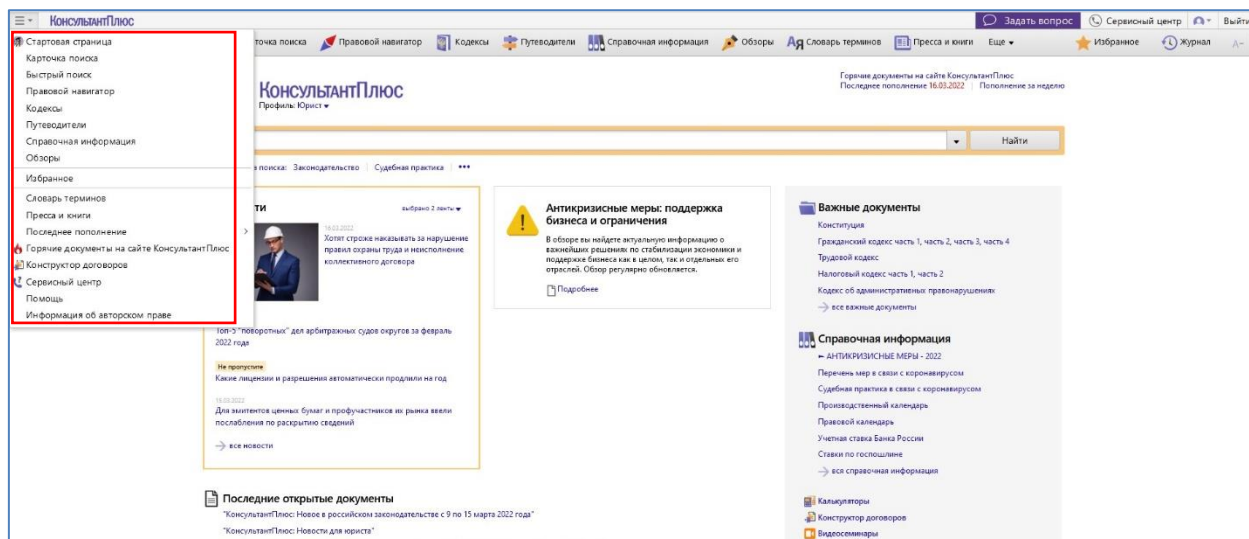
 Стартовая страница	Alt+Home
Открыть новое окно	Ctrl+Shift+N
 Экспорт в Word	Ctrl+W
 Сохранить в файл...	Ctrl+S
 Печать...	Ctrl+P
 Предварительный просмотр	Alt+P
Другое	▶
 Копировать	Ctrl+C
Выделить все	Ctrl+A
Отменить выделение	Num -
Избранное	▶
Вкладки	▶
Сервис	▶
Помощь	▶
Обновления	▶
Выход	Alt+X

Несмотря на то, что рубрики Главного меню могут выглядеть одинаково, предоставляемые ими возможности будут отличаться в зависимости от того, в каком месте системы открыто меню.

Примечание: для удобства использования большинство операций вынесено в пиктографические меню каждой части системы (кнопки пиктографического меню находятся в правой верхней части окна).

Также эти операции можно выполнить с помощью контекстного меню (вызывается правой клавишей мыши в конкретном месте системы).

В онлайн-версии системы КонсультантПлюс кнопка вызова Главного меню расположена также в левом верхнем углу экрана:



Перечень доступных команд Главного меню зависит от того, в каком месте системы вызывается Главное меню.

Например, при работе с папками в списке появится команда «Актуализировать документы»:

